

Jetzt kommen wir zur wichtigsten Sache: das Erstellen einer Pflegeplanung.

Wählen Sie aus der Liste der Klienten oben rechts im Programm den Klienten aus für den Sie die Pflegeplanung erstellen wollen.



Sie können auch die Liste anpassen, wenn Sie bereits viele Klienten im Programm verwalten. So können Sie z.B. alle Klienten einer Abteilung angezeigt werden indem Sie links neben der Auswahlliste der Klienten die passende Abteilung auswählen und das Häkchen bei "Nur Klienten dieser Abt. anzeigen" setzen. Danach klicken Sie auf den Button "Klienten anzeigen". Jetzt werden rechts in der Auswahl alle Klienten einer Abteilung angezeigt.

Sie können auch direkt nach einem Klienten suchen: Geben Sie den Namen des Klienten in das Textfeld "Name" ein und klicken Sie danach auf den Button "Klienten anzeigen". Der Klient, wird dann in der Liste angezeigt. Sollten mehrere Klienten mit demselben Namen vorhanden sein, werden alle Klienten mit dem gesuchten Namen in der Liste angezeigt.



Wählen Sie aus der Auswahlliste die entsprechende Aktivität aus in der Ihr Klient ein Problem hat.

Um die Auswahl aus den vielen tausend Formulierungshilfen (bis zu 16.000) zu erleichtern wurden die Formulierungen in Kategorien unterteilt und eingeordnet. Wählen Sie aus der Liste die entsprechende Kategorie aus die zum Problem des Klienten am besten passt aus. (Beispiel: Wenn der Klient nicht orientiert ist, wählen Sie aus den Kategorien der Kommunikation die "Orientierung" aus.)

IstaVea - Pflegeplanung Schnell & Einfach 2.0 - [Pflegeplanung - Klienten Planung]

Datei Stammdaten Klientenverwaltung Hilfe

Abt.: ☐ nur Klienten dieser Abt. anz.
 Name:
 Klienten anzeigen

Abt.	Name	Vorname	Geburtsdag	Hausarzt	Strasse	PLZ
Abteilung	Müller	Horst	29.02.1924			
Abteilung	Meier	Lieschen	31.05.1935			

Pflegemodell: AEDL Aktivität: Körperpflege Nächste Evaluation am: 09.02.2011

Kategorie: Art und Häufigkeit der Körperpflege

Probleme: Ressourcen: Ziele: Maßnahmen:

Frau Meier akzeptiert Hilfe bei der Körperpflege nicht

Frau Meier benötigt Anleitung und Hilfe bei der Körperpflege
 Frau Meier benötigt Anleitung und Unterstützung bei der Körperpflege
 Frau Meier benötigt durch Desorientierung Anleitung für Körperpflege
 Frau Meier benötigt durch Desorientierung Hilfe bei Körperpflege
 Frau Meier benötigt Hilfe bei der Körperpflege (Rücken, Arme, Brust, Beine, Po)
 Frau Meier benötigt Hilfe bei der Körperpflege (Rücken, Brust, Beine, Po)
 Frau Meier benötigt Hilfe bei der Körperpflege (Rücken, Brust, Beine, Po, Intimbereich)
 Frau Meier benötigt Hilfe bei der Rasur
 Frau Meier benötigt Hilfe und Unterstützung bei der Grundpflege
 Frau Meier benötigt Hilfe/Anleitung bei der Grundpflege
 Frau Meier benötigt Hilfen bei der Körper- und Intimpflege
 Frau Meier benötigt Hilfen bei der Körper- und Intimpflege
 Frau Meier benötigt Hilfen bei der Körper- und Intimpflege (komplett Bettlägerig)
 Frau Meier benötigt regelmäßig Hilfe bei der Körperpflege
 Frau Meier benötigt täglich Hilfe bei der Körperpflege, kann diese aufgrund ihrer körperlichen Einschränkungen nicht mehr selbst durchführen.
 Frau Meier benötigt Unterstützung bei der Haarwäsche und beim Rasieren
 Frau Meier benötigt Unterstützung beim Baden und bei der Haarwäsche
 Frau Meier benötigt viel Zuspruch zur Körperpflege
 Frau Meier benötigt zeit-/teilweise Hilfe für die Körperpflege. Kann z. B. die eigene Körperpflege nicht vollständig/regelmäßig übernehmen, die Erforderlichkeit vor

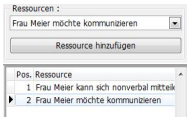
Eigene Formulierung: Eigene Formulierung: Eigene Formulierung: Eigene Formulierung:

Eigene Formulierung hinzufügen Eigene Formulierung hinzufügen Eigene Formulierung hinzufügen Eigene Formulierung hinzufügen

Pflegeplanung Vorschau Pflegeplanung ausdrucken

Benutzer: admin

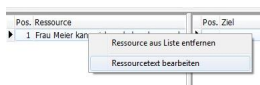
Wenn Sie eigene Formulierungen eingeben, werden diese auch in der jeweiligen Kategorie der Aktivität gespeichert.



Wählen Sie nun aus der Liste die Formulierung aus, die Sie für den Klienten verwenden möchten.

Bedenken Sie bei der Auswahl der Formulierungen, dass die Formulierung die als erstes ausgewählt wird auch als erstes in der Pflegeplanung (natürlich in der jeweiligen Aktivität) angezeigt wird. So können Sie die Probleme nach Prioritäten sortiert erstellen. Also das Problem welches in der Aktivität am wichtigsten ist kann auch als erstes angezeigt werden. (z.B. Schmerz bei der Bewegung zu reduzieren ist wichtiger als Bewegungseinschränkungen zu beheben)

Sie können auch jede Formulierung einzeln bearbeiten.



Zeigen Sie dazu auf die entsprechende Formulierung in der Pflegeplanung und klicken Sie dann auf die rechte Taste Ihrer Maus. Es erscheint eine kleine Auswahl. Wählen Sie "... bearbeiten". Es erscheint folgendes Fenster:

Pflegeplanung - Eintrag bearbeiten

Text des Eintrages zur Bearbeitung (falls der Platzhalter "s" enthalten ist, diesen bitte an der Stelle belassen !!!)

\$ kann sich nonverbal mitteilen

Eintrag abspeichern abbrechen

Eigene Formulierung :
\$ möchte kommunizieren

Probleme :
Frau Meier äußert sich nur durch Laute
Problem hinzufügen

Ressourcen :
Frau Meier kann sich nonverbal mitteilen
Ressource hinzufügen

Ziele :
Frau Meier kann sich teilweise verbal verst
Ziel hinzufügen

Pos.	Problem	Pos.	Ressource	Pos.	Ziel	Pos.	
1	Frau Meier antwortet auf Ansprache r	1	Frau Meier kann sich nonverbal mitteilen	1	Frau Meier fühlt sich sicher und verstande	1	
2	Frau Meier ärgert sich darüber, wenn			2	Frau Meier kann Gefühle und Ängste v	2	
3	Frau Meier äußert sich nur durch Laut			3	Frau Meier kann sich teilweise verbal v	3	
						4	
						5	

Eigene Formulierung :
Eigene Formulierung hinzufügen

Eigene Formulierung :
Eigene Formulierung hinzufügen

Eigene Formulierung :
Eigene Formulierung hinzufügen

Eigene Formulierung :
Eigene Formulierung hinzufügen

Nächste Evaluation am 01.05.2011

Evaluationen nach Aktivitäten bearbeiten

Maßnahmen zu Problemen

Maßnahmen :

gehörte zum Einsatz einer Logopädin, (

Maßnahmen hinzufügen

Maßnahme

Pos. Ziel

Heute 09.02.2011

Die nächste Evaluationsplanung findet am 01.05.2011 statt. Die nächste Evaluation am 01.05.2011

WWW.PFLEGEPLANUNGEN.COM
Der Onlineshop für Pflegekräfte
 Name : Frau Lieschen Meier

Pflegeplanung

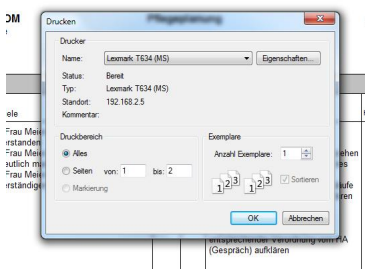
gedruckt am

Geburtsdatum : 31.05.1935

Kommunikation

Probleme / Ressourcen	Ziele	Prüfen	HDZ	Maßnahmen	HDZ	Datum	E
- Frau Meier antwortet auf Ansprache nicht - Frau Meier ärgert sich darüber, wenn sie nicht die Worte findet welche sie sagen möchte - Frau Meier äußert sich nur durch Laute - Frau Meier kann sich nonverbal mitteilen - Frau Meier möchte kommunizieren	- Frau Meier fühlt sicher und verstanden - Frau Meier kann Gefühle und Ängste deutlich machen - Frau Meier kann sich teilweise verbal verständigen	05 / 2011		- Frau Meier immer mit Namen ansprechen - Frau Meier in Gespräche einbeziehen - Frau Meier über Möglichkeiten des Sprechtrainings informieren - Alle pflegerischen Handlungsabläufe werden verbal durchgeführt, Aufklären einzelner Maßnahmen. - Angehörige zum Einsatz einer Logopädin, in Verbindung durch entsprechender Verordnung vom HA (Gespräch) aufklären			

Sie drücken die Druckgastaste und anpassen die Pflegeplanung auch als pdf Datei



Wenn Sie auf den Button "Pflegeplanung drucken" klicken, wird die Pflegeplanung sofort